Sondeo del Instituto Noxa para 'La Vanguardia' El debate territorial

Sólo un 15% de los españoles asocia el déficit de infraestructuras a la falta de inversión y la mitad rechaza gastar más en Catalunya

Un 57% culpa al Govern de las averías de Renfe

>> VIENE DE LA PÁGINA ANTERIOR

nes de euros para Andalucía y Catalunya en los presupuestos del 2008 produce también bastante división. Así, la opinión pública española considera que están justificadas en el caso de Andalucía (así lo piensa un 54%, frente al 34% que disiente), pero no tanto en el caso de Catalunya: un 40% las cree justificadas, pero el 50% opina que no.

Estas percepciones enlazan con la visión que tiene el conjunto de los españoles sobre los problemas que sufrió Catalunya el verano pa-

PRESUPUESTOS

Un 54% avala invertir 4.000 millones en Andalucía, y un 40% hacerlo en Catalunya

EL ESTATUT ANTE EL TRIBUNAL

Sólo un 26% cree que el Constitucional debe respetar el Estatut tal como se aprobó

sado en el ámbito de las infraestructuras eléctricas o ferroviarias. En este sentido, casi el 60% atribuye la responsabilidad de los problemas a una mala gestión del Govern de la Generalitat, y sólo un 15% los achaca a la falta de inversión de la Administración central. Entre los consultados en Catalunya, las proporciones se invierten, aunque la diferencia es muy modesta: un 37% achaca las averías a la falta de inversión del Gobierno central, pero un 34% las atribuye a la gestión del Govern de Catalunya.

Los electores del PP son los que más acusan de la crisis de infraestructuras al Govern catalán –un 72%–, aunque casi el 60% de los del PSOE comparte este punto de vista. En cambio, más del 70% de los votantes de CiU y Esquerra culpan a la insuficiente inversión.

Por otra parte, la opinión pública se muestra dividida sobre el impacto de las reformas estatutarias: un 36% de los entrevistados piensa que las reformas fortalecen la unidad de España, pero el 46% opina que la debilitan. Los votantes del PP consideran de forma muy mayoritaria que el resultado es el debilitamiento de la unidad de España, mientras que los votantes de IU y de los partidos nacionalistas piensan que la fortalece. Y los votantes del PSOE están divididos a este respecto, aunque predomina la idea de que las reformas fortalecen más que debilitan esta unidad.

Finalmente, y frente al trámite del nuevo Estatut de Catalunya ante el Tribunal Constitucional, las opiniones de los ciudadanos se muestran también muy divididas: uno de cada cuatro electores sostiene que debería ser declarado válido tal como está; otro 25% piensa que debería ser anulado en su mayor parte, y el 32% cree que deberían introducirse algunos cambios.

Los votantes del PP se inclinan mayoritariamente (44%) por anular el Estatut. En cambio, los electores socialistas son los que se muestran más divididos y sólo un 18% es partidario de anularlo en gran parte (un porcentaje similar al que, curiosamente, se registra entre los votantes de Esquerra).●

Estatuto de autonomía

Uno de cada cinco electores de ERC cree que el TC debería anular el Estatut

El Tribunal Constitucional, ¿debería considerar válido el Estatut de Catalunya tras haber sido aprobado por las Cortes y ratificado en referéndum, debería anularlo o introducir algunos cambios?

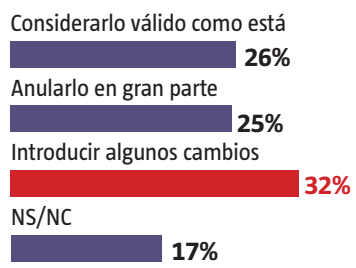

Según el voto	PSOE	PP	IU
Considerarlo valido como está	34%	8%	38%
Anularlo en gran parte	18%	44%	6%
Introducir algunos cambios	29%	35%	47%
NS/NC	19%	13%	9%

España y las autonomías

La mitad ve más débil la unidad de España

¿Cree que las reformas de los estatutos fortalecen o debilitan la unidad de España?

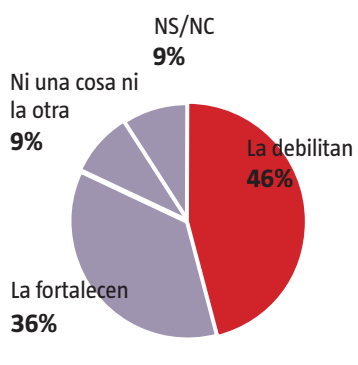

Infraestructuras en Catalunya

Un 34% de catalanes culpa al Govern

¿A qué cree que se deben los problemas de las infraestructuras en Catalunya?

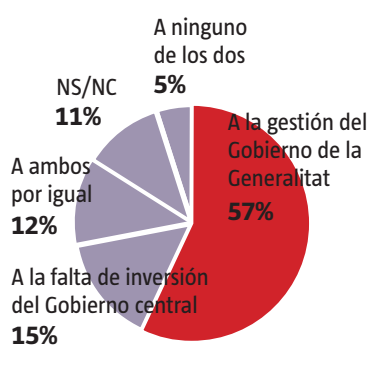

Inversiones del Estado

Casi el 80% de los electores del PP juzga injustificadas las inversiones en Catalunya

El Gobierno ha comprometido inversiones por más de 4.000 millones de euros para el año 2008 en Catalunya y Andalucía. ¿Cómo considera esta decisión?

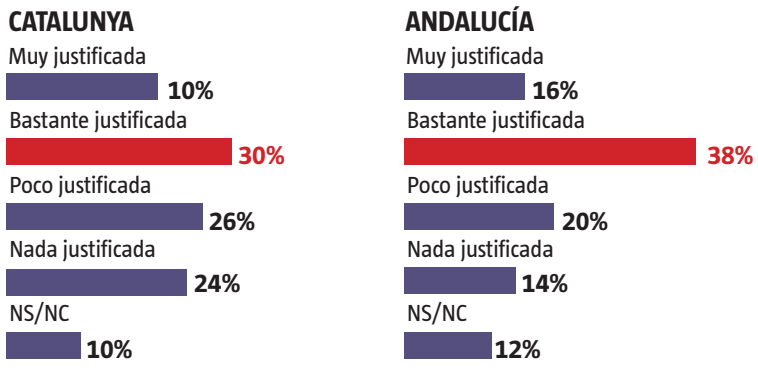

Según el voto En %	PSOE	PP	IU
Muy justificada	11,4	4,4	11,8
Bastante justificada	39,6	16,1	47,0
Poco justificada	23,8	28,8	20,6
Nada justificada	13,5	47,2	8,8
NS/NC	11,7	6,5	11,8

Según el voto En %	PSOE	PP	IU
Muy justificada	20,5	8,9	23,5
Bastante justificada	45,5	25,8	47,1
Poco justificada	16,1	26,2	17,7
Nada justificada	5,9	31,0	2,9
NS/NC	12,0	8,1	8,8

Viabilidad financiera

Un 37% considera que las políticas sociales pueden dañar la economía española

El gasto de las medidas sociales y las inversiones en infraestructuras en Catalunya, Andalucía y el resto de España, ¿pueden poner en peligro la economía española o ésta es lo bastante sólida para asumirlo sin riesgo?

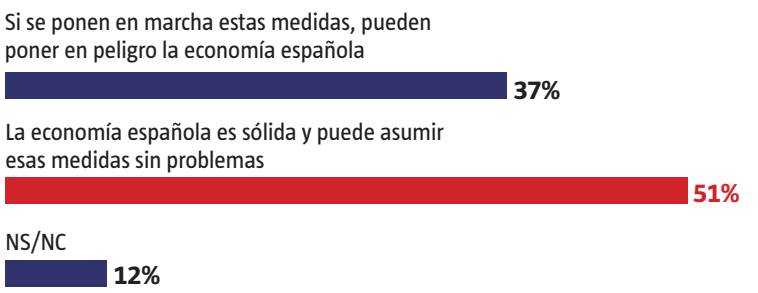

FICHA TÉCNICA

Universo: población mayor de 18 años. Muestra: 1.000 entrevistas distribuidas de forma proporcional a la población de las CC.AA. Estratificación por autonomías, tramos de población y cuotas de sexo y edad. Error muestral: para un intervalo de confianza del 95,5% y para p=q=0,50, el margen de error es de ± 3,16% para los datos nacionales. Metodología: entrevista telefónica. Trabajo de campo: del 28 de septiembre al 3 de octubre.

Proposem una Barcelona que promogui la convivència.
Tu què faries?
Col·labora en l'elaboració del Programa d'Actuació Municipal 2008-2011 (PAM)
Com participar-hi:
www.bcn.cat/pam o www.bcn.cat/blogpam
900 226 226*
Enviant un missatge al 7010 + PAM + missatge**
* Trucada gratuïta. **Cost del missatge: 0,15 €
Ajuntament de Barcelona
www.bcn.cat/pam